

REGULAMENTO

Este regulamento contém toda a informação necessária para realizar o TAPI.
É muito importante ler este regulamento para ter acesso a todas as exigências do TAPI.
Quando enviar seu formulário de inscrição, você deverá confirmar ter lido e estar de acordo com este regulamento.

CONTEÚDO

- SOBRE O TAPI ONLINE	1
- SOLICITANTES	2
- QUE MÓDULOS DEVO FAZER ?	3
- MÓDULOS	4
- MODALIDADES E VALORES	5
- CENTRO APLICADOR	6
- PROCESSO DE INSCRIÇÃO	7
- MODIFICAÇÃO DA DATA/HORÁRIO DO TESTE	8
- CANCELAMENTO DE INSCRIÇÃO	9
- EQUIPAMENTO INDISPENSÁVEL E AMBIENTE	10
- COMPUTADOR	
- ÁUDIO	
- CÂMERA	
- PRIVACIDADE	
- MESA	
- VESTUÁRIO E APARÊNCIA	
- NO DIA DO TESTE	11
- TIPOS DE MÓDULOS	12
- MÚLTIPLA ESCOLHA	
- REDAÇÃO	
- E-MAIL DE CONFIRMAÇÃO	13
- SEGURANÇA	14
- REVISÃO	15
- CERTIFICADO	16
- CEFR	17
- NOMENCLATURA CEFR	18
- MATERIAL DE ESTUDO	19
- RECESSOS E OBSERVAÇÕES	20

1 - SOBRE O TAPI ONLINE

O TAPI (**T**este **A**cadêmico de **P**roficiência em **I**diomas) é um teste modular; elaborado para testar proficiência em Inglês, Espanhol, Francês ou Português.

O TAPI é um teste realizado somente “**ONLINE**”

O TAPI é composto por 4 *[módulos totalmente independentes](#)*.

- ▶ Gramática (conhecimento das estruturas do idioma)
- ▶ Compreensão de leitura de texto
- ▶ Redação
- ▶ Compreensão oral

[Voltar ao índice](#)

2 - SOLICITANTES

São aquelas universidades, faculdades , empresas, etc. que aceitam o certificado emitido pela Tapibrasil.

Outro tipo de solicitante está formado por:

- ▶ Órgãos do governo
- ▶ Programas de intercâmbio
- ▶ Cursos de Idiomas, etc.

- Cada “Solicitante” decide quais módulos exigir e as notas mínimas para aprovação.
- O TAPI também é aplicado para candidatos “independentes”, isto é, aquele candidato que deseja ter uma certificação de conhecimentos do idioma.
- O Tapi é realizado “online” no local escolhido pelo candidato.
- O Tapi pode ser realizado módulo por módulo ou todos os 4 módulos de uma só vez.
- Os módulos poderão ser realizados quantas vezes o candidato quiser a fim de melhorar sua pontuação.








[Voltar ao índice](#)

3 - QUAIS MÓDULOS DEVO FAZER ?

- ▶ No caso dos programas de pós-graduação, os editais de convocação especificam os módulos e as notas exigidas. Veja na internet o edital do seu departamento.
- ▶ O Solicitante pode exigir notas que terão um valor mínimo de aprovação, médias de 2 ou mais módulos, ou notas que serão simplesmente classificatórias.

[Voltar ao índice](#)

4 - MÓDULOS

	ESTRUTURA GRAMATICAL 	COMPREENSÃO DE LEITURA 	REDAÇÃO 	COMPREENSÃO ORAL 
	A	B	C	1
	D	E	F	2
	G	H	I	3
	J	K	L	4

O **módulo de estruturas** gramaticais apresenta 2 tipos diferentes de questões. A primeira parte composta por 15 frases para completar (preencher lacunas) e a segunda parte composta por 15 frases para identificar a opção da frase que está errada. Todas de [múltipla escolha](#), totalizando 30 perguntas. Cada pergunta vale 3,33 pontos, totalizando 100 pontos. O teste é feito online e o candidato tem 30 minutos para responder. O nível das questões está fixado entre A2 e C1 do [CEFR](#). O resultado é emitido imediatamente após a finalização do teste.

O **módulo de compreensão de leitura** tem 5 ou 6 textos de áreas variadas com 5 ou 6 questões de [múltipla escolha](#) cada texto, totalizando 30 perguntas. Cada pergunta vale 3,33 pontos, totalizando 100 pontos. O candidato tem 60 minutos para ler os textos e responder as perguntas. O resultado é emitido imediatamente após a finalização do teste

O **módulo de compreensão oral** tem de 30 perguntas referentes a diálogos curtos, diálogos de média duração e mini palestra. Todas as perguntas são de [múltipla escolha](#). Cada pergunta vale 3,33 pontos, totalizando 100 pontos. A duração do teste é de 40 minutos. O nível dos diálogos está fixado entre A2 e C1 do [CEFR](#). O resultado é emitido imediatamente após a finalização do teste

No **módulo de redação**, o candidato deverá escrever em no máximo 30 minutos uma redação sobre um tópico especificado no teste. Os tópicos são variados de conhecimento geral. O candidato deverá escrever de forma objetiva, sem desviar do assunto proposto. Não existe um mínimo ou máximo de palavras. Recomendamos 3 parágrafos completos, sendo estes: introdução, desenvolvimento ou citação de exemplos, conclusão com opinião do candidato. O resultado do **Módulo de Redação** é emitido 2 dias úteis após a realização do teste.

5 - MODALIDADES E VALORES

Embora o resultado dos testes seja informado de forma imediata após a finalização, ou em 48 horas, no caso do módulo de redação, por motivos de controle e segurança, é necessária a verificação de toda a digitação realizada durante a realização do teste para detectar possíveis fraudes.



Este processo de verificação poderá ser feito em 3 modalidades: NORMAL , URGENTE ou IMEDIATO.

NORMAL - O certificado será emitido 10 dias úteis a partir da data do teste.

URGENTE - O certificado será emitido 6 dias úteis a partir da data do teste.

IMEDIATO - O certificado será emitido 3 dias úteis a partir da data do teste.

VALORES *

Quero fazer 	em caráter 	NORMAL	URGENTE	IMEDIATO
1 módulo		R\$ 360	R\$ 420	R\$ 540
2 módulos		R\$ 490	R\$ 580	R\$ 780
3 módulos		R\$ 650	R\$ 760	R\$1.050
4 módulos		R\$ 810	R\$ 940	

► **ADIAMENTO DE DATA AGENDADA:** R\$50,00 por módulo (só pode ser solicitado com 48 horas úteis ou mais de antecedência)

► **RETIFICAÇÃO DE CERTIFICADO:** R\$50,00

► **REVISÃO DO TESTE :** R\$180,00 por módulo

► **REMARCAÇÃO DE TESTE POR ATRASO :** 50 % do valor pago

► **MATERIAL DE TREINAMENTO :** Teste simulado completo igual ao original. - R\$ 30,00

* Todos os valores supracitados são para pagamento feito por transferência bancária ou PIX.
Para pagamento com cartão de crédito, tanto a vista como parcelado, os valores serão acrescidos da taxa cobrada pela administradora do cartão.

[Voltar ao índice](#)

6 - CENTRO APLICADOR

O Centro Aplicador é responsável por:

- ▶ Fornecer informação e orientar solicitantes e candidatos;
- ▶ Realizar os agendamentos e as inscrições;
- ▶ Aplicar o TAPI de acordo com as normas estabelecidas neste regulamento;
- ▶ Agendar e realizar as revisões dos testes;
- ▶ Orientar sobre material de estudo e oferecer cursos de treinamento.

[Voltar ao índice](#)

7 - PROCESSO DE INSCRIÇÃO

Se você já sabe quais módulos tem que fazer, já escolheu a modalidade (normal, urgente, ou imediato), os próximos passos são:

- 1) [AGENDAMENTO](#) – Escolher dia e hora para realizar o teste.
- 2) PAGAMENTO – Realizar o pagamento.

Após realizar o pagamento você receberá um e-mail automático confirmando sua inscrição.

No prazo de até 48 horas úteis você receberá um convite para o Google MEET na sua caixa de e-mail e deverá aceitar o convite.

[Voltar ao índice](#)

8 - MODIFICAÇÃO DA DATA/HORÁRIO DO TESTE

- ▶ A data do TAPI poderá ser adiada por no máximo 30 dias em uma única oportunidade.
- ▶ A alteração deverá ser solicitada *pelo menos com 48 horas de antecedência* da data/hora agendada inicialmente.
- ▶ Verifique o valor da taxa de alteração.
- ▶ O processo de alteração é idêntico ao processo de [inscrição](#), escolhendo a opção “Troca de dia/hora”

[Voltar ao índice](#)

9 - CANCELAMENTO DE INSCRIÇÃO

- ▶ O cancelamento da inscrição poderá ser solicitado sempre que o pedido seja feito com um mínimo de 48 horas úteis de antecedência do dia/hora agendado.
- ▶ Será feito o reembolso em um prazo aproximado de 15 dias úteis (pagamento feito com PIX) ou 45 dias úteis (pagamento feito com cartão).
- ▶ Será descontado 50% do valor total pago correspondente a taxas administrativas.
- ▶ Entre em contato diretamente por WhatsApp com o Centro Aplicador para solicitar o cancelamento

[Voltar ao índice](#)

10 - EQUIPAMENTO E AMBIENTE

Verifique se o computador e a sala de testes atendem aos seguintes requisitos de equipamento e ambiente antes de fazer sua inscrição para realizar o TAPI “online” .

COMPUTADOR	<ul style="list-style-type: none">• Somente será aceito um computador de mesa ou um laptop (notebook).• NÃO será aceito nenhum dispositivo móvel.(tablet, telefone, etc.)• Não é permitido usar mais de um monitor.• O computador deve, obrigatoriamente, estar conectado a internet com uma velocidade que permita uma boa comunicação pelo aplicativo MEET. (velocidade mínima de 50 Mbps de download e 15 Mbps de upload, para garantir o funcionamento correto do teste.)• Laptop ou notebook deverá estar conectado à fonte de energia durante todo o teste, para evitar perda de dados ou desconexão.• O computador deve estar sobre uma mesa ou escrivaninha, livre de livros, papéis, etc.
AUDIO	<ul style="list-style-type: none">• Fones de ouvido não são permitidos. Suas orelhas devem estar visíveis e descobertas.• É necessário usar um alto-falante interno ou externo para ouvir o fiscal do TAPI.• É necessário usar um microfone interno ou externo para se comunicar com o fiscal.
CÂMERA	<ul style="list-style-type: none">• Pode ser uma câmera embutida no computador ou uma webcam separada.• A câmera deve ter mobilidade para poder mostrar todo o local, incluindo a superfície da mesa, antes do teste.• Seu rosto deve estar bem visível e desobstruído, até a altura dos ombros.• O sistema tira fotografias intermitentemente durante a realização do teste.• A câmera deverá funcionar sem nenhum tipo de desfoque, ou fundo de tela.
PRIVACIDADE	<ul style="list-style-type: none">•O candidato deve estar sozinho num local bem iluminado e silencioso.•Ninguém poderá ingressar no recinto durante o teste.•O candidato não poderá sair durante o teste todo.•Não é permitido o teste em um espaço público, como um parque, cybercafé ou restaurante.
MESA	<ul style="list-style-type: none">•Seu computador e teclado devem estar sobre uma mesa.•A mesa e a área ao redor devem estar livres de todos os itens não aprovados para uso durante o teste.•Você deve sentar em uma cadeira comum; você não pode sentar ou deitar em uma cama, ou sofá.•Alimentos e bebidas não são permitidos durante o teste.
VESTUÁRIO e APARÊNCIA	<ul style="list-style-type: none">•Seus ouvidos devem permanecer visíveis durante todo o teste, não cobertos por cabelos, chapéu ou outros itens.•Você deve estar vestido adequadamente para o seu teste.•Você será monitorado via câmera pelo fiscal do TAPI e várias fotos serão tiradas pelo sistema durante a realização do teste.•Você deve estar sempre bem posicionado, diante da câmera, dando atenção integral ao teste, não para fontes externas.

Você somente poderá realizar seu TAPI online se todos estes critérios forem atendidos.

[Voltar ao índice](#)

11 - NO DIA DO TESTE

- ▶ Antes do início do teste verifique seu computador .
(Não há nada mais desanimador do que ligar o computador para fazer um teste pré-agendado e descobrir que seu equipamento não está funcionando ou que você tem um problema de acesso à internet).
- ▶ O fiscal do TAPI ingressará no Google MEET 15 minutos antes do horário agendado para o início do teste (verifique a hora no convite). O candidato deverá ingressar no mesmo horário.
- ▶ É obrigatório a apresentação do documento de identificação com fotografia (recente) informado na ficha de inscrição. Somente esse documento será aceito. **(Não é aceito documento digital)** .
O candidato que não cumprir esse requisito NÃO realizará o teste e NÃO terá direito a reembolso do valor pago. Tenha o documento informado na inscrição pronto para ser verificado.
- ▶ Será feita uma verificação do ambiente e equipamento. Esse processo de verificação demora 10 a 15 minutos.
- ▶ Há tolerância de 10 minutos após horário agendado para iniciar o módulo .
Os testes são desbloqueados e bloqueados automaticamente pelo sistema.
Em caso de atraso superior a 10 minutos, acontecerá o bloqueio do primeiro módulo, o candidato somente poderá realizar os módulos seguintes. (O sistema considera horário de Brasília)
- ▶ Verifique se não há nenhuma distração próxima do local do teste, pois a interrupção do teste automaticamente invalida o mesmo.
- ▶ O aluno NÃO poderá desligar o vídeo nem o áudio durante a realização do teste.
O descumprimento cancelará o teste.
- ▶ Esclareça todas as possíveis dúvidas com o fiscal antes de iniciar o teste.
- ▶ O fiscal do TAPI guiará o candidato até o início ao teste.
- ▶ O fiscal desligará sua câmera e áudio para não atrapalhar enquanto o candidato realiza o teste.
Antes do início do teste, o candidato deverá digitar seu endereço de mail e seu código pessoal (fornecido pelo fiscal do TAPI).
- ▶ Após o candidato preencher, e clicar na SETA, o teste dará início e começará a contar o tempo.
(ver foto)



POR FAVOR PREENCHER COM:
EMAIL /
CÓDIGO fornecido pelo fiscal

Email

Nome


→

- ▶ O candidato NÃO poderá desligar o Google MEET e deverá fazer o teste em silêncio absoluto.
Em caso de perda de conexão com a internet, ou congelamento de imagem por 3 períodos de 30 segundos ou mais, o teste será cancelado e o candidato não terá direito a reembolso do valor pago.

12 – TIPOS DE MÓDULOS

MÓDULOS DE MÚLTIPLA ESCOLHA

- ▶ Na parte inferior da tela encontra-se o comando (setas). O candidato poderá navegar para o início ou final do teste e modificar suas respostas caso deseje.
- ▶ Na parte superior da tela podemos ver um relógio mostrando o tempo restante até o final do teste, e também pode ser visto que número de questão está sendo feita. (ver foto)



- ▶ Na última questão, (número 30) o candidato tem 2 opções:
 - 1) Voltar e revisar as marcações (seta) ou
 - 2) finalizar o teste (bandeira)



- ▶ Caso o tempo expire, o sistema automaticamente criptografa e envia o teste para ser corrigido.
- ▶ O candidato deverá comunicar ao coordenador do Centro Aplicador imediatamente após ter finalizado o teste.
- ▶ O resultado parcial dos testes de múltipla escolha são mostrados imediatamente após finalizar.

MÓDULO DE REDAÇÃO

- ▶ O sistema abre um editor de texto simples.
- ▶ Na parte superior da tela podemos ver um relógio mostrando o tempo restante até o final do teste.
- ▶ O resultado do teste de redação será disponibilizado na internet 2 dias úteis após a realização do teste.

13 - E-MAIL DE CONFIRMAÇÃO

- ▶ Imediatamente após realizar os testes, o candidato recebe um e-mail de confirmação.

[Voltar ao índice](#)

14 - SEGURANÇA

- ▶ O candidato deverá fazer o teste sem nenhum tipo de consulta, seja ele material impresso ou por internet. Qualquer infração constatada no material criptografado ou pelo fiscal o teste é cancelado automaticamente.
- ▶ Enquanto o candidato está realizando o teste, o sistema automaticamente tira uma ou mais fotografias para posterior verificação da identidade do candidato.
- ▶ A câmera deverá possibilitar que o fiscal do Tapi tenha acesso ao local durante o tempo em que o teste estiver sendo realizado. O fiscal poderá congelar o teste e solicitar compartilhamento de tela a qualquer momento. O não cumprimento cancelará automaticamente a totalidade dos testes.
- ▶ O fiscal se reserva o direito de cancelar qualquer teste que desperte qualquer suspeita de fraude.
- ▶ No caso de violação de qualquer uma das regras estabelecidas neste regulamento o teste será cancelado sem direito a reembolso.
- ▶ No caso de problemas técnicos tais como, falta de energia, baixa velocidade, ou queda de conexão com internet que impeça de forma parcial ou total a realização do teste, o teste será cancelado.
- ▶ Dependendo da gravidade da violação, o candidato poderá ser banido permanentemente de fazer o TAPI novamente.
- ▶ O fiscal se reserva o direito de prorrogar o início de qualquer TAPI sem aviso prévio caso existam motivos de força maior, tais como falta de energia, falta de conexão com a internet, etc.

[Voltar ao índice](#)

15 - **REVISÃO**

- ▶ Revisão do TAPI realizado poderá ser solicitada.
- ▶ Por motivos de programação de software, somente podemos oferecer a revisão dos testes se solicitada dentro do prazo de 3 dias úteis a partir da data de realização do teste.
- ▶ Será designado um professor para explicar todos os erros cometidos no teste. Verifique o valor a ser pago.
- ▶ Caso exista qualquer tipo de divergência na nota final, o valor pago será imediatamente estornado.

[Voltar ao índice](#)

16 - CERTIFICADO

- ▶ O certificado é digital.
- ▶ O certificado é publicado na internet após a verificação do documento criptografado contendo toda a digitação realizada durante o teste.
- ▶ O certificado é disponibilizado até às 19 horas do dia estipulado.
- ▶ Os certificados são publicados na internet no prazo de acordo com a [modalidade](#) escolhida
- ▶ O “[Solicitante](#)” poderá verificar a veracidade dos dados escaneando o código QR ou inserindo o código do candidato [aqui](#).
- ▶ O candidato poderá imprimir o certificado. O certificado impresso pelo candidato poderá ser datado, carimbado e assinado pelo “[Solicitante](#)” após este verificar a veracidade dos dados.
- ▶ O certificado é automaticamente modificado, mostrando sempre a melhor pontuação obtida em todos os testes realizados nos últimos 18 meses, isto é, caso o candidato não atinja a pontuação necessária em um dos módulos, o mesmo pode repetir somente este módulo. A data de validade será sempre de 18 meses considerando a data do teste feito com maior anterioridade.
- ▶ Os testes têm uma validade de 18 meses.
- ▶ Os dados dos candidatos, assim como os testes realizados por eles e suas notas são automaticamente apagados do banco de dados após 18 meses.
- ▶ Os certificados também são automaticamente apagados na internet.
- ▶ O certificado mostra a equivalência com o [CEFR](#).
- ▶ Veja aqui um [Modelo de certificado](#).

[Voltar ao índice](#)

17 - CEFR

EQUIVALÊNCIAS

C2								
		9	120			CPE - A	DALF - C2	DELE - C2
			115		160			
C1		8	110		155	CPE - B		
			105	680	150	CAE - A		
	100	7,5	100	670	145	CPE - C		
			95	660	140		DALF - C1	DELE - B2
		7	91	645	135	CAE - B		
B2	90		88	630	130			
		6,5	82	610	125	CAE - C		
	80		77	590	120	FCE - A		
		6	72	570	115		DELF - B2	DELE - B2
			66	550	110	FCE - B		
B1	70	5,5	60	530	100			
		5	54	510	90	FCE - C		
	60		48	480	80	PET - A		
		4,5	42	460	75	PET - B	DELF - B1	DELE - B1
				450	70			
A2	50	4		440	65	PET - C		
				420				
	40			400				
				380			DELF - A2	DELE - A2
	30							

								
---	---	---	---	---	--	---	---	---

[Voltar ao índice](#)

18 - NOMENCLATURA CEFR

A1

Consegue compreender e usar expressões cotidianas e frases muito simples, que tendem satisfazer as necessidades imediatas. Pode apresentar-se aos outros e pode realizar e responder perguntas sobre detalhes pessoais tais como onde mora, as pessoas que conhece e as coisas que tem. Pode interagir de forma simples desde que a outra pessoa fale bem devagar, e esteja disposta a ajudar.

A2

Consegue compreender frases e expressões usadas com frequência relacionadas com as áreas de maior relevância imediata (informação muito básica sobre família, compras, geografia local e seu trabalho). Pode comunicar-se em tarefas simples e rotineiras que requerem uma troca simples e direta de informações sobre assuntos familiares e habituais. Pode descrever em termos simples aspectos de seu passado, ambiente imediato e assuntos nas áreas de necessidade imediata.

B1

É capaz de compreender os pontos principais de um diálogo básico sobre assuntos familiares, no trabalho, escola, lazer, etc. Consegue lidar com a maioria das situações que podem surgir durante uma viagem a um local onde a língua é falada. Pode produzir um texto articulado de forma muito simples sobre temas, que são familiares ou de interesse pessoal. Pode descrever experiências e eventos, sonhos, esperanças e ambições de uma forma muito breve emitindo opiniões básicas.

B2

Consegue compreender as principais ideias em textos com certa complexidade sobre assuntos concretos e abstratos, incluindo discussões técnicas no seu campo de especialização. Consegue interagir com um grau de fluência e espontaneidade suficientes para tornar regular a interação com falantes nativos. Pode produzir textos claros e detalhados sobre tópicos no seu campo de atuação, assim como explicar um ponto de vista sobre um dado assunto.

C1

É capaz de compreender um vasto número de textos longos e complexos, e reconhecer o significado implícito. Pode expressar-se de forma fluente e espontânea sem precisar de procurar muito as palavras. Pode usar a linguagem de forma flexível e eficaz para fins sociais, acadêmicos e profissionais. Pode produzir de forma bem estruturada, textos claros e detalhados sobre assuntos complexos, mostrando controle de técnicas organizacionais e de coesão.

C2

Pode entender com facilidade praticamente tudo o que ouve ou lê. Pode resumir informações de diferentes fontes faladas e escritas, reconstruindo argumentos e fatos de um modo coerente. Pode expressar-se de forma espontânea, muito fluente e precisa, identificando as entrelinhas de significado, mesmo em situações mais complexas

19 - MATERIAL DE ESTUDO

- ▶ Existe farto material de estudo na internet.
- ▶ O [Centro Aplicador](#) oferece programas de ensino específicos para obter as melhores qualificações no TAPI.
- ▶ Existem testes simulados completos que podem ser adquiridos e que geralmente são usados como treinamento. Verifique o [valor](#). *(temporariamente gratuito)*

[Voltar ao índice](#)

20 - RECESSOS E OBSERVAÇÕES

Neste espaço anunciaremos os períodos em que **NÃO** serão aplicados testes, **NEM** serão aceitas inscrições. Portanto, as inscrições para os testes a ser realizados após os recessos devem ser feitas **ANTES** do início do recesso.

- 9 a 18 de fevereiro / 2024
- 8 , 28 e 29 de março / 2024
- 19 a 23 de abril / 2024
- 01, 13 e 30 de maio / 2024
- 15 e 20 de novembro / 2024
- 20 a 31 de dezembro / 2024
- 01 a 20 de janeiro / 2025
- 01 a 09 de março / 2025

Sua inscrição será realizada sempre que:

- Não exista nenhum erro no preenchimento na ficha de inscrição.
- Não exista nenhuma irregularidade no histórico do candidato.

Seu certificado será publicado sempre que:

- Não seja constatada nenhuma irregularidade na realização dos testes.
- Não exista pendência financeira com o Centro Aplicador.

[Voltar ao índice](#)